

## Komunikācija mājas mācības laikā, izmantojot SeeSaw

Jūsu pasniedzējs izmantos **SeeSaw lietotni**, lai nosūtītu jums ziņojumus un uzdevumus.

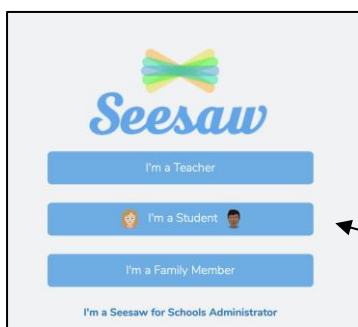
Jūs varat saglabāt uzdevumus savā **skolēna žurnālā**. Jūs varat nosūtīt ziņojumus savam skolotājam:



1. Savā datorā atveriet pārlūku Google Chrome vai **Firefox**. Dodieties uz <https://app.seesaw.me>

Jūs varat lejupielādēt **Seesaw Class lietotni** savā datorā vai tālrunī.

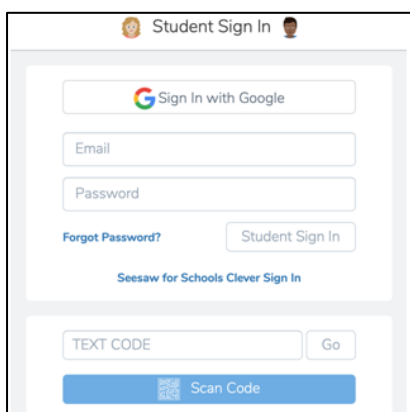
Seesaw Class lietotne



2. Jūsu pasniedzējs nosūtīs jums e-pastu vai teksta ziņojumu ar jūsu **mājas mācības kodu** vai **mājas mācības QR kodu**.



3. Noklikšķiniet uz **"I am a Student" (Esmu skolēns)**, lai pieteiktos, izmantojot savu mājas mācības kodu.



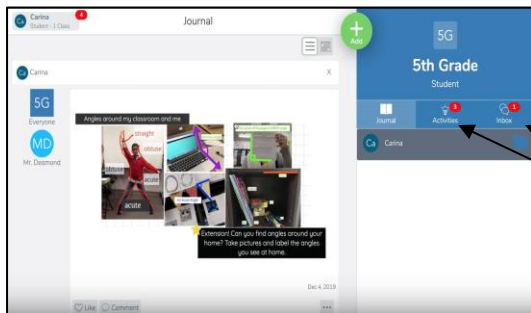
4. Ievadiet **mājas mācības kodu** vai noskenējiet **mājas mācības QR kodu** lapā **Sign In (Pieteikšanās)**.



Komunikācija mājas mācības laikā angļu valodā **LATVIAN**

Starptautisko izglītības dienests T: 02894482210

E: [ies@eani.org.uk](mailto:ies@eani.org.uk)



## 5. Studenta žurnāls

Jūs varat uzrakstīt ziņu vai pievienot piezīmi.

**Iesūtne.** Jūs varat izlasīt ziņu no sava pasniedzēja.

Jūs varat veikt skolas **uzdevumus**.




6. Jūsu pasniedzējs iedos jums veicamos skolas uzdevumus. Pieskarieties cilnei **Activities (Uzdevumi)**.


Cilne **Activities (Uzdevumi)** atrodas zem jūsu klases grupas nosaukuma.



7. Noklikšķiniet uz "**Add Response**" (**Pievienot atbildi**), lai atbildētu savam pasniedzējam. Nosūtiet savam pasniedzējam ziņojumu.



8. Noklikšķiniet uz šīs **zaļās atzīmes**, lai **saglabātu savu darbu** žurnālā.



9. Jūsu pasniedzējs nosūtīs jums **paziņojumus** vai **ziņas** uz mapi **Inbox (Iesūtne)**.

Pieskarieties cilnei **Inbox (Iesūtne)**.